




ГРИНАТОМ

РОСАТОМ



ИНСТРУКЦИЯ ДЛЯ ПОЛЬЗОВАТЕЛЯ ПО РАБОТЕ В ИНФОРМАЦИОННОЙ СИСТЕМЕ ОРГАНА КРИПТОГРАФИЧЕСКОЙ ЗАЩИТЫ (ИС ОКЗ)

Москва, 2020




Содержание

Вход в систему	3
Подтверждение получения сертификата	4
Получение ПИН-кода сертификата	6



Вход в систему

1. Запустите **веб-браузер Google Chrome** в системе КУРС (его можно запустить при помощи ярлыка ИС ОКЗ, расположенном на рабочем столе) или со своего рабочего места из локальной сети предприятия.



2. В открывшемся окне введите логин и пароль учётной записи в домене GK, нажмите кнопку **«Войти»**.



Подтверждение получения сертификата

1. Чтобы подтвердить получение сертификата, перейдите в раздел «Заявки» в верхней части экрана.

Заявки						
сертификаты					Мои носители	
запроса	Приложение	Шаблон	Носитель	Статус	Номер носителя	Дата закрепления
2020	УНЭП Облачный	Облачный Сертификат УНЭП	AndViSavin (Крипто-Про DSS УНЭП)	Установлен	AndViSavin (Крипто-Про DSS УКЭП)	24.04.2020

2. Далее откройте последнюю заявку, нажав «Просмотреть».

« 1 2 3 4 5 6 7 8 9 10 »								Обновить
Номер заявки	Тип заявки	Статус	Дата подачи	Субъект	Шаблон приложения	Шаблон сертификата	Инициатор	
20/1892	Запрос на сертификат	Получение пользователем DSS сертификата	24.04.2020	Федеральное агентство по техническому регулированию и метрологии	УКЭП Облачный	Облачный Сертификат УКЭП	Ефимов Константин Григорьевич	Просмотреть

3. Ознакомьтесь с содержанием сертификата УКЭП в открытой заявке и подтвердите получение сертификата, нажав на кнопку «Установить сертификат» в правом нижнем углу экрана.

Назад

Заявка на сертификат № 20/1892

Инициатор: Савин Андрей Владимирович

Дата создания: 24.04.2020, 19:27:38

Статус ([просмотреть историю](#)): Получение пользователем DSS сертификата

Информация о пользователе

Организация

АО "Гринатом"

ФИО

Савин Андрей Владимирович

Должность

Эксперт

Подразделение

Группа развития доверенных сервисов

Адрес электронной почты

AndViSavin@Greenatom.ru

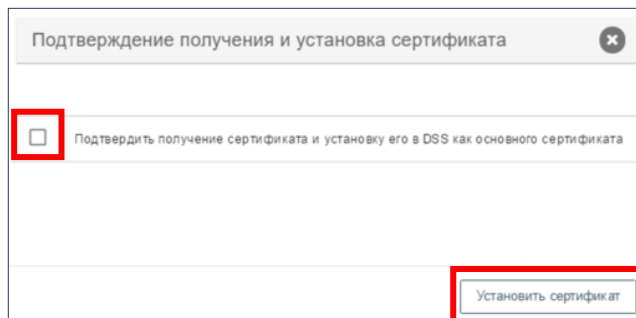
Информация о согласующих

Текущий шаг согласования: **Получение пользователем DSS сертификата**

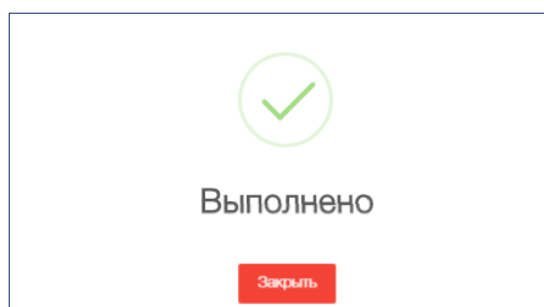
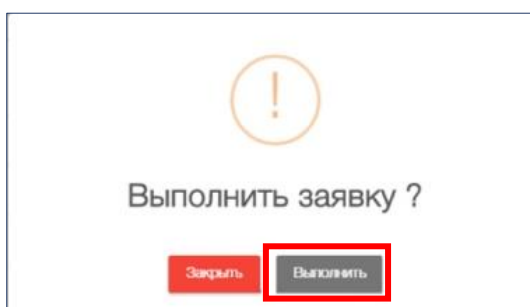
Информация о приложении

Установить сертификат

4. Установите «галочку» напротив поля «Подтвердить получение сертификата и установку его в DSS как основного сертификата» и нажмите «Установить сертификат».



5. Подтвердите операцию, нажав кнопку «**Выполнить**».



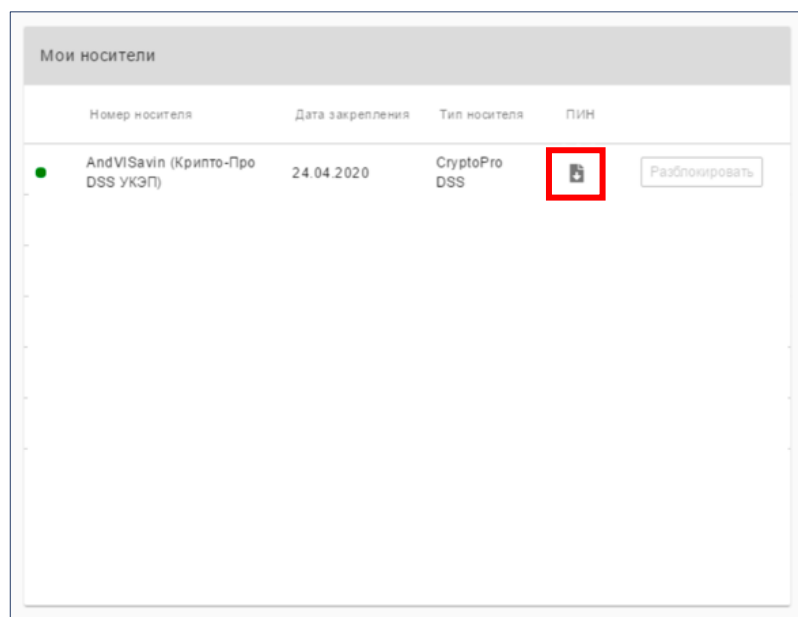


Получение ПИН-кода сертификата

1. Перейдите на главный экран, нажав на кнопку «Личный кабинет» в левой верхней части экрана.



2. В личном кабинете в разделе «**Мои носители**» в правой части экрана нажмите на кнопку в колонке ПИН.



3. ПИН-конверт с вашим ПИН-кодом от облачного сертификата загрузится автоматически.

Помните! ПИН-код от сертификата УКЭП необходимо держать в секрете!